

Aquis Park Gold Coast Poly QLD Professional

Race 1: Girls on Tour Raceday Sat 22 April QTIS Three-Year-Old BENCHMARK 60 Handicap - 1200m

11 March 2023 - 12:19



Track Rating: Synthetic, Weather: Overcast, Rail Position: True

Section Field Times					Overall 1:11.10 (0:13.16)	1000m 0:57.94 (0:10.74)	800m 0:47.20 (0:11.27)	600m 0:35.93 (0:11.39)	400m 0:24.54 (0:11.73)	200m 0:12.81 (0:12.81)		Last 600m 0:35.93		
Rank	TAE	B Horse/Jockey	Barrier	Top Speed [km/h]	Fastest Section							Margin		Distance Travelled [m]
1	2	SERIGALA	3	69.1	0:10.74	1:11.10 [1]	0:57.94 [1]	0:47.20 [1]	0:35.93 [1]	0:24.54 [1]	0:12.81 [1]	1:11.10	0:35.93	
		Nozi Tomizawa		1000m	1000m	(0:13.16)	(0:10.74)	(0:11.27)	(0:11.39)	(0:11.73)	(0:12.81)			
2	1	ALTAR BOY	4	67.6	0:10.81	1:12.92 [2]	0:59.34 [4]	0:48.53 [4]	0:37.13 [4]	0:25.04 [4]	0:12.67 [2]	10.5L	0:37.13	+12
		Jake Molloy		1000m	1000m	(0:13.58)	(0:10.81)	(0:11.40)	(0:12.09)	(0:12.37)	(0:12.67)			
3	4	BITONTHESIDE	2	68.2	0:10.79	1:14.19 [3]	1:00.86 [2]	0:50.07 [2]	0:38.76 [2]	0:26.76 [2]	0:13.73 [3]	17.8L	0:38.76	+7
		Shane McGovern		1000m	1000m	(0:13.33)	(0:10.79)	(0:11.31)	(0:12.00)	(0:13.03)	(0:13.73)			
4	5	PRINCE OF MARAKESH	1	67.5	0:10.87	1:16.56 [4]	1:03.21 [3]	0:52.34 [3]	0:40.94 [3]	0:28.70 [3]	0:15.40 [4]	31.6L	0:40.94	+3
		Rikki Jamieson		1000m	1000m	(0:13.35)	(0:10.87)	(0:11.40)	(0:12.24)	(0:13.30)	(0:15.40)			

Scratched: Beitsoo (#3), The Uprising (#6)

Report Created: Sat 11 March 2023 12:40 GMT+10 (Note: Timing is based on position data)

- [] Ranking at each section and finish
- -:--- No data available at this section

NA No data available

SCN Saddle cloth number DNF Did not finish

DNT Did not track



Page 1/5

Horse/Jockey Name	Serigala
Final Rank	1
Fastest Section Time (Section)	0:10.74 (1000m)
Fop Speed [km/h] (Section)	69.1 (1000m)
Race State	Finished

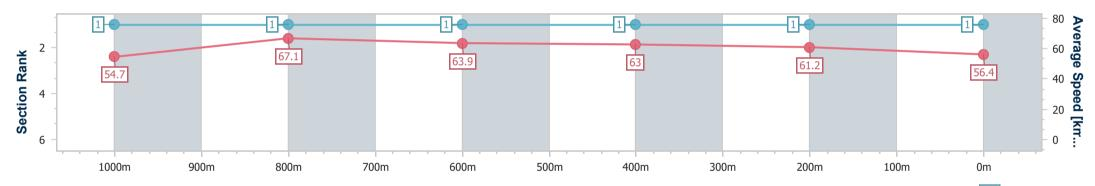
Aquis Park Gold Coast Poly QLD Professional

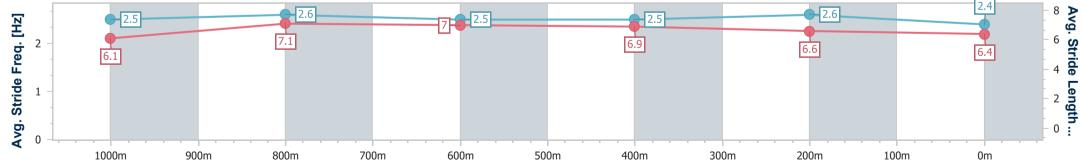
Race 1: Girls on Tour Raceday Sat 22 April QTIS Three-Year-Old BENCHMARK 60 Handicap - 1200m 11 March 2023 - 12:19



Track Rating: Synthetic, Weather: Overcast, Rail Position: True

Section	Overall	1000m	800m	600m	400m	200m				
Section Times	1:11.10 [1] (0:13.16)	0:57.94 [1] (0:10.74)	0:47.20 [1] (0:11.27)	0:35.93 [1] (0:11.39)	0:24.54 [1] (0:11.73)	0:12.81 [1] (0:12.81)				
Average Speed [km/h]	54.7	67.1	63.9	63.0	61.2	56.4				
Top Speed [km/h]	68.3	69.1	65.3	64.8	62.4	60.3				
Avg. Dist. to Rail [m]	1.4	0.6	0.4	0.7	0.4	0.7				
Avg. Stride Freq. [Hz]	2.5	2.6	2.5	2.5	2.6	2.4				
Avg. Stride Length [m]	6.1	7.1	7.0	6.9	6.6	6.4				





Report Created: Sat 11 March 2023 12:40 GMT+10

[] Ranking at each section and finish

No data available at this section (-1) = (-1) = (-1) = (-1) = (-1) = (-1) = (-1) = (-1) = (-1) = (-1) = (-1) = (-1) = (-1) = (-1) = (-1) = (-1) = (-1) = (-1) = (-1) = (-1) = (-1) = (-1) = (-1) = (-1) = (-1) = (-1) = (-1) = (-1) = (-1) = (-1) = (-1) = (-1) = (-1) = (-1) = (-1) = (-1) = (-1) = (-1) = (-1) = (-1) = (-1) = (-1) = (-1) = (-1) = (-1) = (-1) = (-1) = (-1) = (-1) = (-1) = (-1) = (-1) = (-1) = (-1) = (-1) = (-1) = (-1) = (-1) = (-1) = (-1) = (-1) = (-1) = (-1) = (-1) = (-1) = (-1) = (-1) = (-1) = (-1) = (-1) = (-1) = (-1) = (-1) = (-1) = (-1) = (-1) = (-1) = (-1) = (-1) = (-1) = (-1) = (-1) = (-1) = (-1) = (-1) = (-1) = (-1) = (-1) = (-1) = (-1) = (-1) = (-1) = (-1) = (-1) = (-1) = (-1) = (-1) = (-1) = (-1) = (-1) = (-1) = (-1) = (-1) = (-1) = (-1) = (-1) = (-1) = (-1) = (-1) = (-1) = (-1) = (-1) = (-1) = (-1) = (-1) = (-1) = (-1) = (-1) = (-1) = (-1) = (-1) = (-1) = (-1) = (-1) = (-1) = (-1) = (-1) = (-1) = (-1) = (-1) = (-1) = (-1) = (-1) = (-1) = (-1) = (-1) = (-1) = (-1) = (-1) = (-1) = (-1) = (-1) = (-1) = (-1) = (-1) = (-1) = (-1) = (-1) = (-1) = (-1) = (-1) = (-1) = (-1) = (-1) = (-1) = (-1) = (-1) = (-1) = (-1) = (-1) = (-1) = (-1) = (-1) = (-1) = (-1) = (-1) = (-1) = (-1) = (-1) = (-1) = (-1) = (-1) = (-1) = (-1) = (-1) = (-1) = (-1) = (-1) = (-1) = (-1) = (-1) = (-1) = (-1) = (-1) = (-1) = (-1) = (-1) = (-1) = (-1) = (-1) = (-1) = (-1) = (-1) = (-1) = (-1) = (-1) = (-1) = (-1) = (-1) = (-1) = (-1) = (-1) = (-1) = (-1) = (-1) = (-1) = (-1) = (-1) = (-1) = (-1) = (-1) = (-1) = (-1) = (-1) = (-1) = (-1) = (-1) = (-1) = (-1) = (-1) = (-1) = (-1) = (-1) = (-1) = (-1) = (-1) = (-1) = (-1) = (-1) = (-1) = (-1) = (-1) = (-1) = (-1) = (-1) = (-1) = (-1) = (-1) = (-1) = (-1) = (-1) = (-1) = (-1) = (-1) = (-1) = (-1) = (-1) = (-1) = (-1) = (-1) = (-1) = (-1) = (-1) = (-1) = (-1) = (-1) = (-1) = (-1) = (-1) = (-1) = (-1) = (-1) = (-1) = (-1) = (-1) = (-1) = (-1) = (-1) = (-1) = (-1) = (-1) = (-1) = (-1) = (-1) = (-1) = (-1) = (-1) = (-1) = (-1) = (-1) = (-1) = (-1) = (-1) = (-1) = (-1) = (-1) = (-1) = (-1) = (-1) = (-1) = (-1) = (-1) =

NA No data available



Page 2/5

E

Т

lorse/Jockey Name	Altar Boy
Final Rank	2
Fastest Section Time (Section)	0:10.81 (1000m)
[op Speed [km/h] (Section)	67.6 (1000m)
Race State	Finished

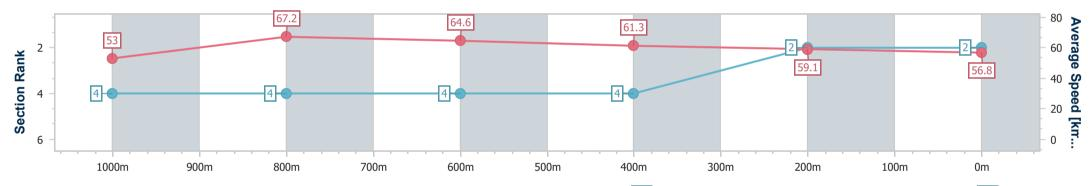
Aquis Park Gold Coast Poly QLD Professional

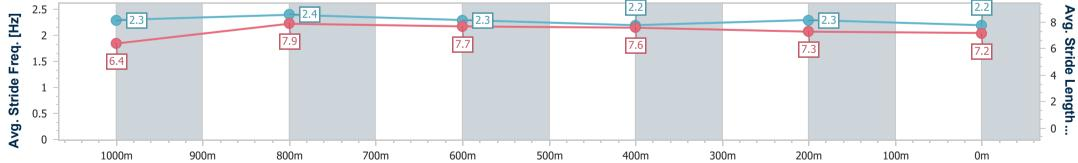
Race 1: Girls on Tour Raceday Sat 22 April QTIS Three-Year-Old BENCHMARK 60 Handicap - 1200m 11 March 2023 - 12:19



Track Rating: Synthetic, Weather: Overcast, Rail Position: True

Section	Overall	1000m	800m	600m	400m	200m				
Section Times	1:12.92 [2] (0:13.58)	0:59.34 [4] (0:10.81)	0:48.53 [4] (0:11.40)	0:37.13 [4] (0:12.09)	0:25.04 [4] (0:12.37)	0:12.67 [2] (0:12.67)				
Average Speed [km/h]	53.0	67.2	64.6	61.3	59.1	56.8				
Top Speed [km/h]	66.8	67.6	66.3	62.5	60.7	58.1				
Avg. Dist. to Rail [m]	3.4	2.5	4.5	5.5	7.3	7.3				
Avg. Stride Freq. [Hz]	2.3	2.4	2.3	2.2	2.3	2.2				
Avg. Stride Length [m]	6.4	7.9	7.7	7.6	7.3	7.2				





Report Created: Sat 11 March 2023 12:40 GMT+10

[] Ranking at each section and finish

No data available at this section (-1) = (-1) = (-1) = (-1) = (-1) = (-1) = (-1) = (-1) = (-1) = (-1) = (-1) = (-1) = (-1) = (-1) = (-1) = (-1) = (-1) = (-1) = (-1) = (-1) = (-1) = (-1) = (-1) = (-1) = (-1) = (-1) = (-1) = (-1) = (-1) = (-1) = (-1) = (-1) = (-1) = (-1) = (-1) = (-1) = (-1) = (-1) = (-1) = (-1) = (-1) = (-1) = (-1) = (-1) = (-1) = (-1) = (-1) = (-1) = (-1) = (-1) = (-1) = (-1) = (-1) = (-1) = (-1) = (-1) = (-1) = (-1) = (-1) = (-1) = (-1) = (-1) = (-1) = (-1) = (-1) = (-1) = (-1) = (-1) = (-1) = (-1) = (-1) = (-1) = (-1) = (-1) = (-1) = (-1) = (-1) = (-1) = (-1) = (-1) = (-1) = (-1) = (-1) = (-1) = (-1) = (-1) = (-1) = (-1) = (-1) = (-1) = (-1) = (-1) = (-1) = (-1) = (-1) = (-1) = (-1) = (-1) = (-1) = (-1) = (-1) = (-1) = (-1) = (-1) = (-1) = (-1) = (-1) = (-1) = (-1) = (-1) = (-1) = (-1) = (-1) = (-1) = (-1) = (-1) = (-1) = (-1) = (-1) = (-1) = (-1) = (-1) = (-1) = (-1) = (-1) = (-1) = (-1) = (-1) = (-1) = (-1) = (-1) = (-1) = (-1) = (-1) = (-1) = (-1) = (-1) = (-1) = (-1) = (-1) = (-1) = (-1) = (-1) = (-1) = (-1) = (-1) = (-1) = (-1) = (-1) = (-1) = (-1) = (-1) = (-1) = (-1) = (-1) = (-1) = (-1) = (-1) = (-1) = (-1) = (-1) = (-1) = (-1) = (-1) = (-1) = (-1) = (-1) = (-1) = (-1) = (-1) = (-1) = (-1) = (-1) = (-1) = (-1) = (-1) = (-1) = (-1) = (-1) = (-1) = (-1) = (-1) = (-1) = (-1) = (-1) = (-1) = (-1) = (-1) = (-1) = (-1) = (-1) = (-1) = (-1) = (-1) = (-1) = (-1) = (-1) = (-1) = (-1) = (-1) = (-1) = (-1) = (-1) = (-1) = (-1) = (-1) = (-1) = (-1) = (-1) = (-1) = (-1) = (-1) = (-1) = (-1) = (-1) = (-1) = (-1) = (-1) = (-1) = (-1) = (-1) = (-1) = (-1) = (-1) = (-1) = (-1) = (-1) = (-1) = (-1) = (-1) = (-1) = (-1) = (-1) = (-1) = (-1) = (-1) = (-1) = (-1) = (-1) = (-1) = (-1) = (-1) = (-1) = (-1) = (-1) = (-1) = (-1) = (-1) = (-1) = (-1) = (-1) = (-1) = (-1) = (-1) = (-1) = (-1) = (-1) = (-1) = (-1) = (-1) = (-1) = (-1) = (-1) = (-1) = (-1) = (-1) = (-1) = (-1) = (-1) = (-1) = (-1) = (-1) = (-1) = (-1) = (-1) = (-1) = (-1) = (-1) = (-1) = (-1) = (-1) = (-1) = (-1) = (-1) = (-1) = (-1) = (-1) = (-1) = (-1) = (-1) = (-1) = (-1) =

NA No data available



Page 3/5

Horse/Jockey Name	Bitontheside
Final Rank	3
Fastest Section Time (Section)	0:10.79 (1000m)
Top Speed [km/h] (Section)	68.2 (1000m)
Race State	Finished

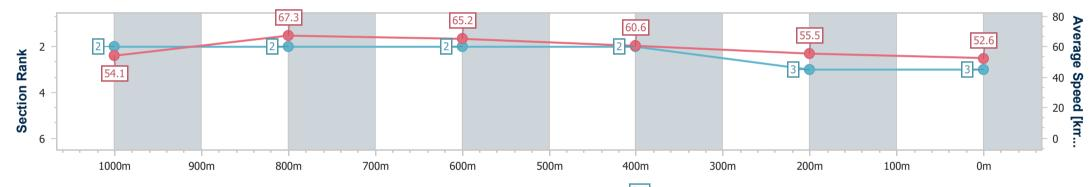
Aquis Park Gold Coast Poly QLD Professional

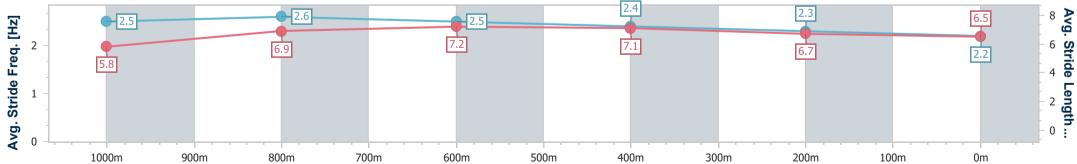
Race 1: Girls on Tour Raceday Sat 22 April QTIS Three-Year-Old BENCHMARK 60 Handicap - 1200m 11 March 2023 - 12:19



Track Rating: Synthetic, Weather: Overcast, Rail Position: True

Section	Overall	1000m	800m	600m	400m	200m				
Section Times	1:14.19 [3] (0:13.33)	1:00.86 [2] (0:10.79)	0:50.07 [2] (0:11.31)	0:38.76 [2] (0:12.00)	0:26.76 [2] (0:13.03)	0:13.73 [3] (0:13.73)				
Average Speed [km/h]	54.1	67.3	65.2	60.6	55.5	52.6				
Top Speed [km/h]	68.1	68.2	67.8	63.9	57.2	55.4				
Avg. Dist. to Rail [m]	2.2	2.3	4.4	2.2	4.0	5.2				
Avg. Stride Freq. [Hz]	2.5	2.6	2.5	2.4	2.3	2.2				
Avg. Stride Length [m]	5.8	6.9	7.2	7.1	6.7	6.5				





Report Created: Sat 11 March 2023 12:40 GMT+10

[] Ranking at each section and finish

No data available at this section (-1) = (-1) = (-1) = (-1) = (-1) = (-1) = (-1) = (-1) = (-1) = (-1) = (-1) = (-1) = (-1) = (-1) = (-1) = (-1) = (-1) = (-1) = (-1) = (-1) = (-1) = (-1) = (-1) = (-1) = (-1) = (-1) = (-1) = (-1) = (-1) = (-1) = (-1) = (-1) = (-1) = (-1) = (-1) = (-1) = (-1) = (-1) = (-1) = (-1) = (-1) = (-1) = (-1) = (-1) = (-1) = (-1) = (-1) = (-1) = (-1) = (-1) = (-1) = (-1) = (-1) = (-1) = (-1) = (-1) = (-1) = (-1) = (-1) = (-1) = (-1) = (-1) = (-1) = (-1) = (-1) = (-1) = (-1) = (-1) = (-1) = (-1) = (-1) = (-1) = (-1) = (-1) = (-1) = (-1) = (-1) = (-1) = (-1) = (-1) = (-1) = (-1) = (-1) = (-1) = (-1) = (-1) = (-1) = (-1) = (-1) = (-1) = (-1) = (-1) = (-1) = (-1) = (-1) = (-1) = (-1) = (-1) = (-1) = (-1) = (-1) = (-1) = (-1) = (-1) = (-1) = (-1) = (-1) = (-1) = (-1) = (-1) = (-1) = (-1) = (-1) = (-1) = (-1) = (-1) = (-1) = (-1) = (-1) = (-1) = (-1) = (-1) = (-1) = (-1) = (-1) = (-1) = (-1) = (-1) = (-1) = (-1) = (-1) = (-1) = (-1) = (-1) = (-1) = (-1) = (-1) = (-1) = (-1) = (-1) = (-1) = (-1) = (-1) = (-1) = (-1) = (-1) = (-1) = (-1) = (-1) = (-1) = (-1) = (-1) = (-1) = (-1) = (-1) = (-1) = (-1) = (-1) = (-1) = (-1) = (-1) = (-1) = (-1) = (-1) = (-1) = (-1) = (-1) = (-1) = (-1) = (-1) = (-1) = (-1) = (-1) = (-1) = (-1) = (-1) = (-1) = (-1) = (-1) = (-1) = (-1) = (-1) = (-1) = (-1) = (-1) = (-1) = (-1) = (-1) = (-1) = (-1) = (-1) = (-1) = (-1) = (-1) = (-1) = (-1) = (-1) = (-1) = (-1) = (-1) = (-1) = (-1) = (-1) = (-1) = (-1) = (-1) = (-1) = (-1) = (-1) = (-1) = (-1) = (-1) = (-1) = (-1) = (-1) = (-1) = (-1) = (-1) = (-1) = (-1) = (-1) = (-1) = (-1) = (-1) = (-1) = (-1) = (-1) = (-1) = (-1) = (-1) = (-1) = (-1) = (-1) = (-1) = (-1) = (-1) = (-1) = (-1) = (-1) = (-1) = (-1) = (-1) = (-1) = (-1) = (-1) = (-1) = (-1) = (-1) = (-1) = (-1) = (-1) = (-1) = (-1) = (-1) = (-1) = (-1) = (-1) = (-1) = (-1) = (-1) = (-1) = (-1) = (-1) = (-1) = (-1) = (-1) = (-1) = (-1) = (-1) = (-1) = (-1) = (-1) = (-1) = (-1) = (-1) = (-1) = (-1) = (-1) = (-1) = (-1) = (-1) = (-1) = (-1) = (-1) = (-1) = (-1) = (-1) = (-1) = (-1) = (-1) = (-1) = (-1) =

NA No data available



Page 4/5

Horse/Jockey Name	Prince Of Marakesh
Final Rank	4
Fastest Section Time (Section)	0:10.87 (1000m)
Top Speed [km/h] (Section)	67.5 (1000m)
Race State	Finished

Aquis Park Gold Coast Poly QLD Professional

Race 1: Girls on Tour Raceday Sat 22 April QTIS Three-Year-Old BENCHMARK 60 Handicap - 1200m 11 March 2023 - 12:19



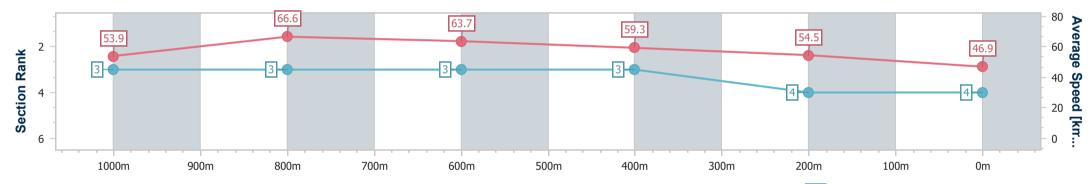
Page 5/5

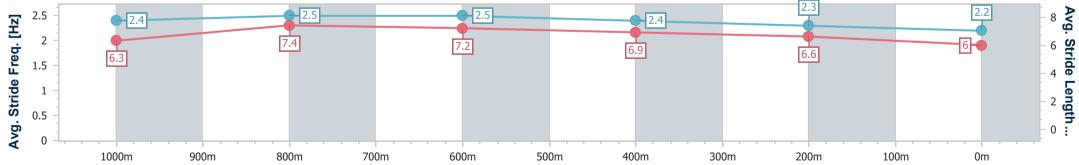
TRIPLESDATA

Track Rating: Synthetic, Weather: Overcast, Rail Position: True

data processed by

Section	Overall	1000m	800m	600m	400m	200m
Section Times	1:16.56 [4] (0:13.35)	1:03.21 [3] (0:10.87)	0:52.34 [3] (0:11.40)	0:40.94 [3] (0:12.24)	0:28.70 [3] (0:13.30)	0:15.40 [4] (0:15.40)
Average Speed [km/h]	53.9	66.6	63.7	59.3	54.5	46.9
Top Speed [km/h]	66.7	67.5	64.8	62.4	57.6	51.5
Avg. Dist. to Rail [m]	1.4	1.5	1.3	1.7	3.0	3.2
Avg. Stride Freq. [Hz]	2.4	2.5	2.5	2.4	2.3	2.2
Avg. Stride Length [m]	6.3	7.4	7.2	6.9	6.6	6.0





Report Created: Sat 11 March 2023 12:40 GMT+10

[] Ranking at each section and finish

No data available at this section (-1) = (-1) = (-1) = (-1) = (-1) = (-1) = (-1) = (-1) = (-1) = (-1) = (-1) = (-1) = (-1) = (-1) = (-1) = (-1) = (-1) = (-1) = (-1) = (-1) = (-1) = (-1) = (-1) = (-1) = (-1) = (-1) = (-1) = (-1) = (-1) = (-1) = (-1) = (-1) = (-1) = (-1) = (-1) = (-1) = (-1) = (-1) = (-1) = (-1) = (-1) = (-1) = (-1) = (-1) = (-1) = (-1) = (-1) = (-1) = (-1) = (-1) = (-1) = (-1) = (-1) = (-1) = (-1) = (-1) = (-1) = (-1) = (-1) = (-1) = (-1) = (-1) = (-1) = (-1) = (-1) = (-1) = (-1) = (-1) = (-1) = (-1) = (-1) = (-1) = (-1) = (-1) = (-1) = (-1) = (-1) = (-1) = (-1) = (-1) = (-1) = (-1) = (-1) = (-1) = (-1) = (-1) = (-1) = (-1) = (-1) = (-1) = (-1) = (-1) = (-1) = (-1) = (-1) = (-1) = (-1) = (-1) = (-1) = (-1) = (-1) = (-1) = (-1) = (-1) = (-1) = (-1) = (-1) = (-1) = (-1) = (-1) = (-1) = (-1) = (-1) = (-1) = (-1) = (-1) = (-1) = (-1) = (-1) = (-1) = (-1) = (-1) = (-1) = (-1) = (-1) = (-1) = (-1) = (-1) = (-1) = (-1) = (-1) = (-1) = (-1) = (-1) = (-1) = (-1) = (-1) = (-1) = (-1) = (-1) = (-1) = (-1) = (-1) = (-1) = (-1) = (-1) = (-1) = (-1) = (-1) = (-1) = (-1) = (-1) = (-1) = (-1) = (-1) = (-1) = (-1) = (-1) = (-1) = (-1) = (-1) = (-1) = (-1) = (-1) = (-1) = (-1) = (-1) = (-1) = (-1) = (-1) = (-1) = (-1) = (-1) = (-1) = (-1) = (-1) = (-1) = (-1) = (-1) = (-1) = (-1) = (-1) = (-1) = (-1) = (-1) = (-1) = (-1) = (-1) = (-1) = (-1) = (-1) = (-1) = (-1) = (-1) = (-1) = (-1) = (-1) = (-1) = (-1) = (-1) = (-1) = (-1) = (-1) = (-1) = (-1) = (-1) = (-1) = (-1) = (-1) = (-1) = (-1) = (-1) = (-1) = (-1) = (-1) = (-1) = (-1) = (-1) = (-1) = (-1) = (-1) = (-1) = (-1) = (-1) = (-1) = (-1) = (-1) = (-1) = (-1) = (-1) = (-1) = (-1) = (-1) = (-1) = (-1) = (-1) = (-1) = (-1) = (-1) = (-1) = (-1) = (-1) = (-1) = (-1) = (-1) = (-1) = (-1) = (-1) = (-1) = (-1) = (-1) = (-1) = (-1) = (-1) = (-1) = (-1) = (-1) = (-1) = (-1) = (-1) = (-1) = (-1) = (-1) = (-1) = (-1) = (-1) = (-1) = (-1) = (-1) = (-1) = (-1) = (-1) = (-1) = (-1) = (-1) = (-1) = (-1) = (-1) = (-1) = (-1) = (-1) = (-1) = (-1) = (-1) = (-1) = (-1) = (-1) = (-1) = (-1) = (-1) = (-1) = (-1) =

NA No data available